

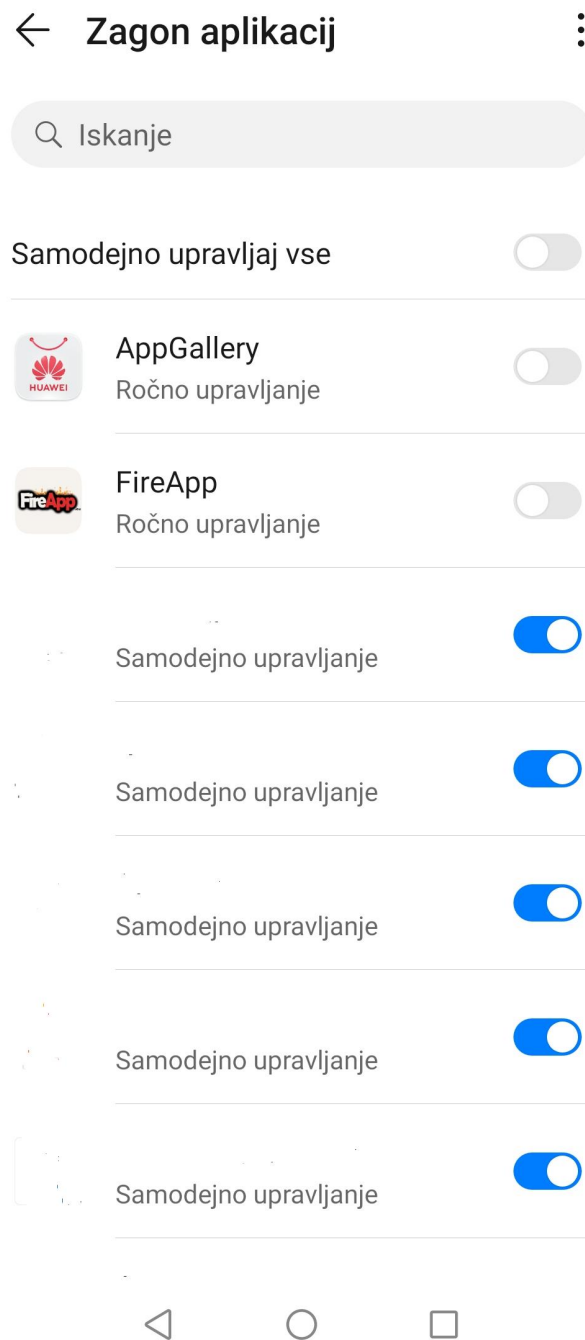
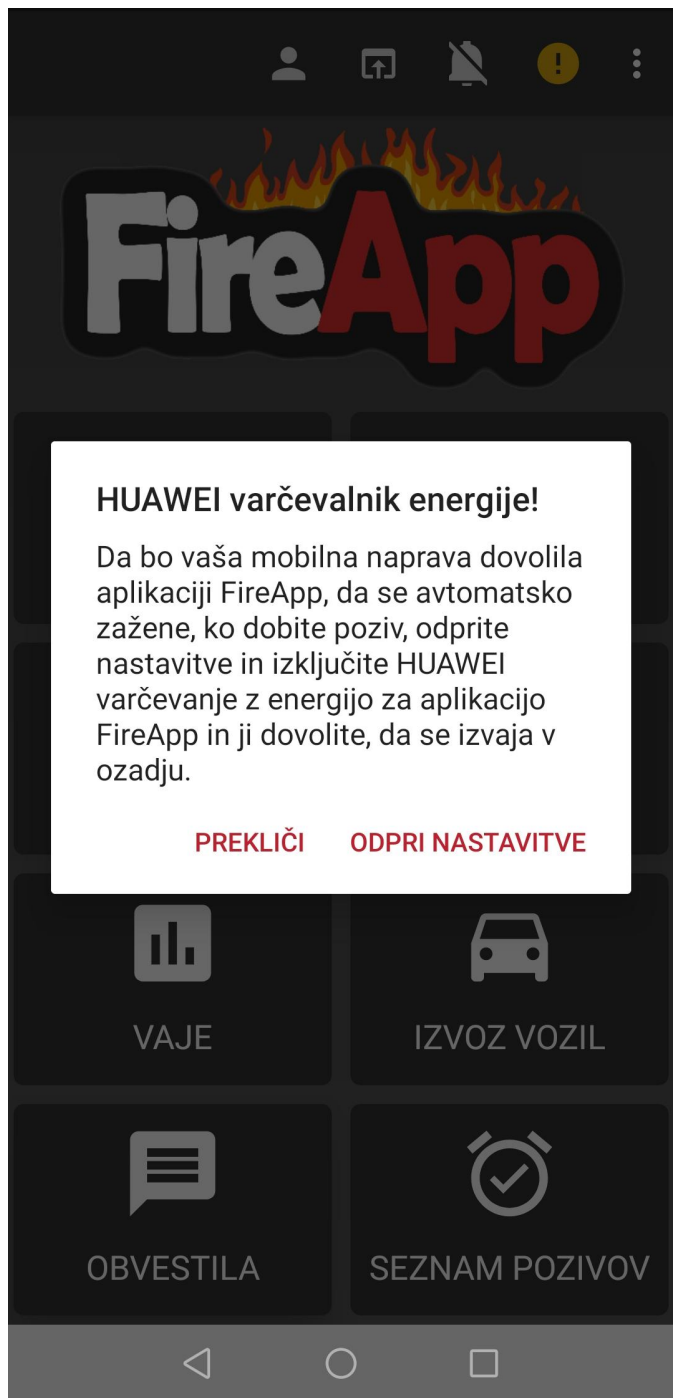
Nastavitve: Huawei Honor 20

Izključitev varčevalnika z energijo

Navigirajte se do nastavitve za zagon aplikacije FireApp, to lahko storite na 2 načina:

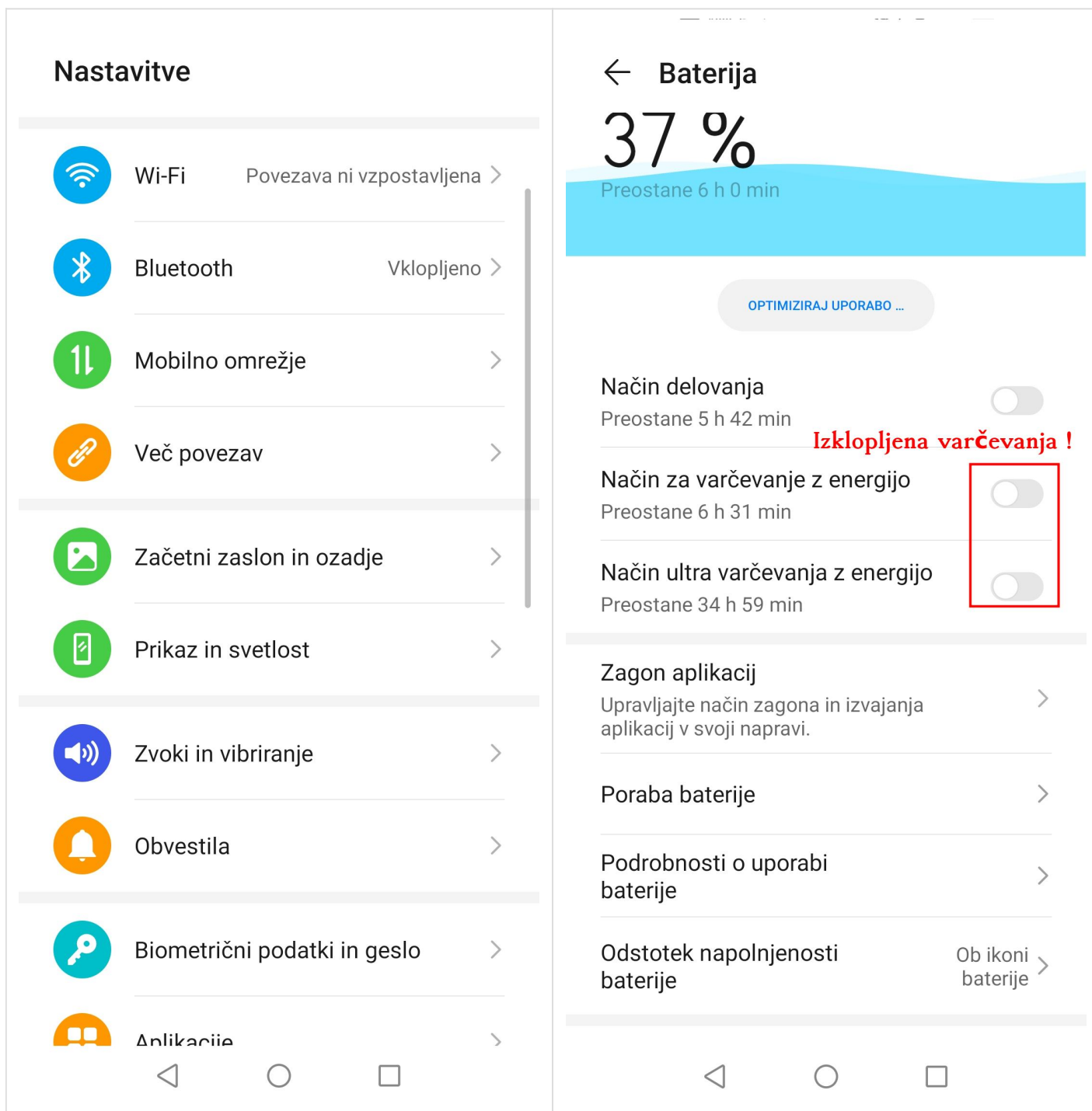
- V aplikaciji FireApp pojdite v pomožni meni (desno zgoraj 3 pikce) in izberite možnost Varčevanje z baterijo)
- V nastavitvah naprave pojdite v nastavitve baterije in potem pojdite v nastavitve zagona aplikacij ter najdete aplikacijo FireApp.

Onemogočite aplikacijo FireApp na seznamu samodejno upravljanih aplikacij, da bo pisalo **ročno upravljanje**, odprl se vam bo tudi podmeni, kjer morajo biti **vse možnosti omogočene**.



Nastavitve zagona aplikacij z baterijo naprave

V nastavitvah naprave se navigirajte na nastavitve baterije, kjer izklopite vsa varčevanja z baterijo.



V več nastavitvah baterije **onemogočite prekinitev Wi-Fi/podatkovne povezave ob izklopu zaslona** ter pri podrobnostih o uporabi baterije za aplikacijo FireApp **onemogočite opozorila o porabi energije**, da preprečite neželen ponovni vklop varčevanja z baterijo za aplikacijo FireApp.

← Več nastavitev baterije

Aplikacije z veliko porabo energije >

Ne prekini povezave, ko je naprava v stanju spanja

Povezava Wi-Fi ali mobilna podatkovna povezava po izklopu zaslona ostane aktivna



Pametno polnjenje

Zaradi preventivne zaščite baterije si naprava zapomni vaše navade, povezane s polnjenjem, in pri 80 % napolnjenosti baterije zakasni polnjenje, dokler ne potrebujete naprave.



Pametna zmogljivost baterije

Če je možnost omogočena, se bo baterija prenehala polniti, tik preden bo popolnoma napolnjena. S tem se bo skrajšal čas posameznega polnjenja in podaljšala življenjska doba baterije.



← Podrobnosti o uporabi baterije



FireApp

Različica: 1.3.23

NASTAVITVE

Opozorilo o porabi energije



Zagon aplikacij

Dejavnost v ozadju ni omejena

Ročno upravljanje >

ANALIZA PORABE

Čas uporabe CPE

11s

Uporabljen čas CPU (ozadje)

1s

Čas uporabe GPS

< 1 s

Naloženi mobilni podatki

18,92 KB

PRISILNA USTAVITEV

